

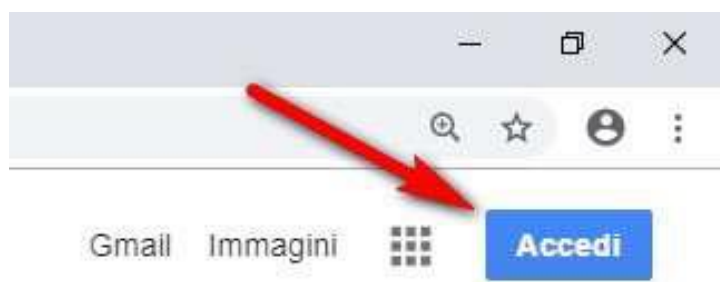
MODALITA' DI ACCESSO A CLASSROOM

Accedere prima a Google e poi a Classroom

Aprire un browser web (preferibilmente Google Chrome) e digitare nella barra degli indirizzi posta in alto o all'interno di un motore di ricerca: Google.it.

Cliccate ora sul bottone **ACCEDI** posto in alto a destra del browser e digitate il vostro account nome.cognome@ic2massaia.edu.it e la relativa password.

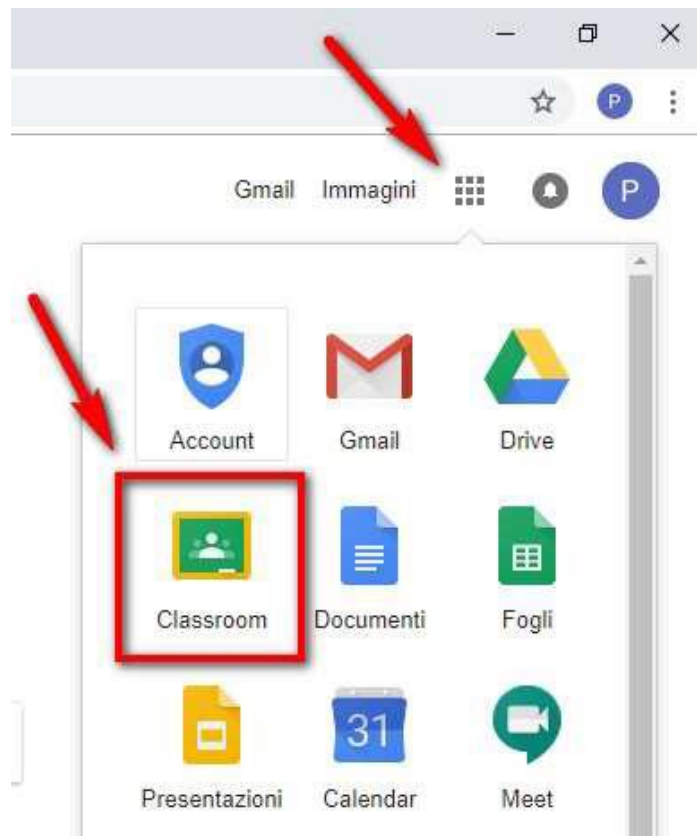
Accedere a Google



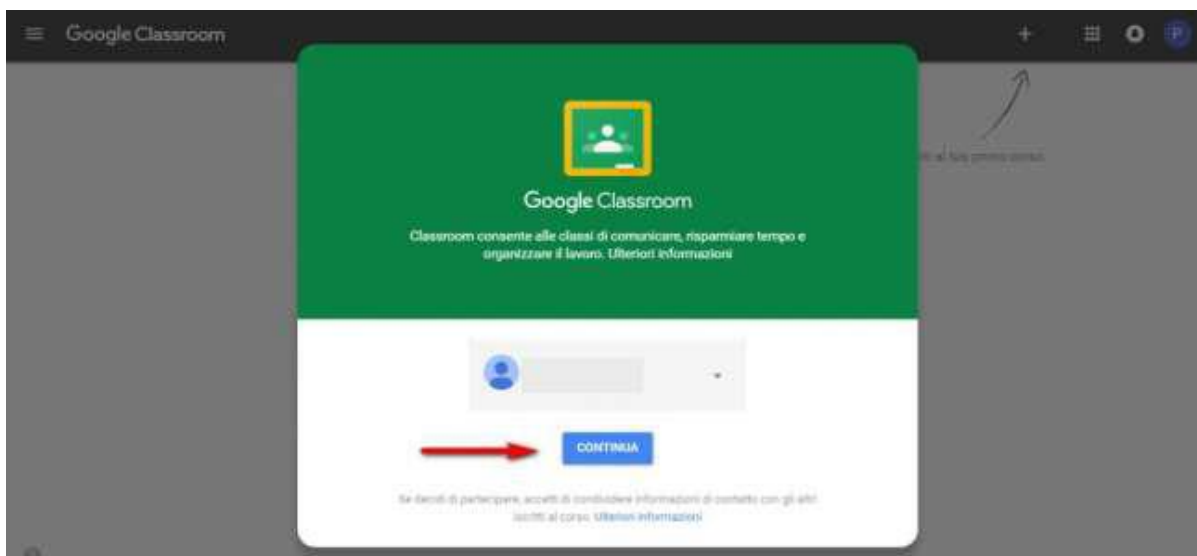
Se avete inserito le credenziali corrette noterete che in alto a destra il bottone ACCEDI sarà sostituito da un cerchio colorato contenente una lettera, come mostrato nell'immagine seguente



Cliccate ora nel bottone in alto a destra per aprire il menu delle App di Google e scegliete **CLASSROOM**. Aprire Google Classroom



Poichè è la prima volta che entrate in Classroom, cliccate sul bottone **CONTINUA** per confermare l'accesso al programma

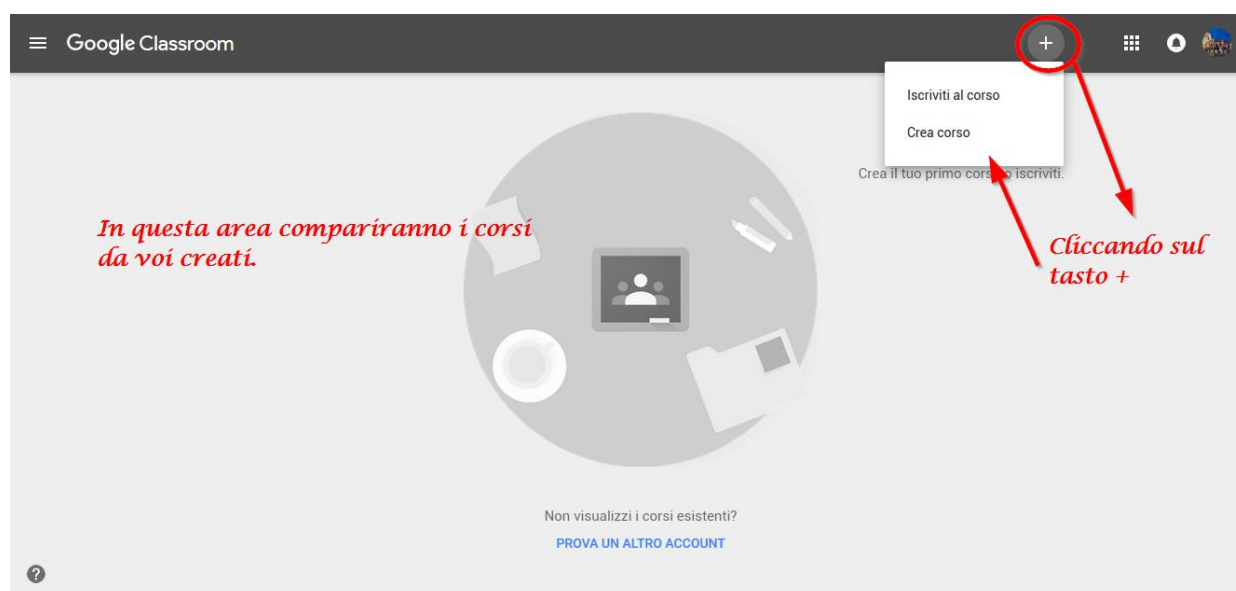


Confermare l'accesso a Google Classroom
Indicate ora il vostro ruolo: **studente**



Ora siete entrati in **Google Classroom** e dovreste proseguire iscrivendovi alla vostra classe inserendo il codice corso classroom che vi è stato fornito dalla scuola procedendo come segue.

Nella parte superiore della schermata, fai clic su **Aggiungi + > Iscriviti al corso**



Inserisci il codice corso ricevuto dal tuo insegnante e fai clic su **Iscriviti**.

Il codice di un corso è costituito da sei o sette lettere o numeri. Ad esempio, hjhmgrrk

Iscriviti al corso

Chiedi il codice del corso all'insegnante e inseriscilo qui.

Annulla

Iscriviti