

WORK[★]



Riunioni del collegio docenti



Goto Meeting

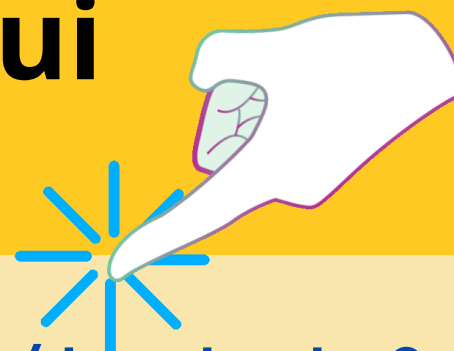


Per partecipare ad una riunione GOTO MEETING

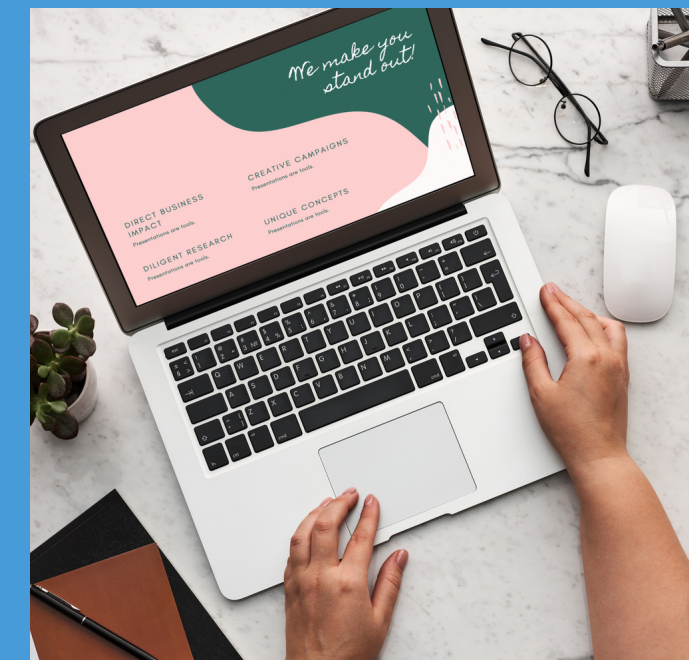
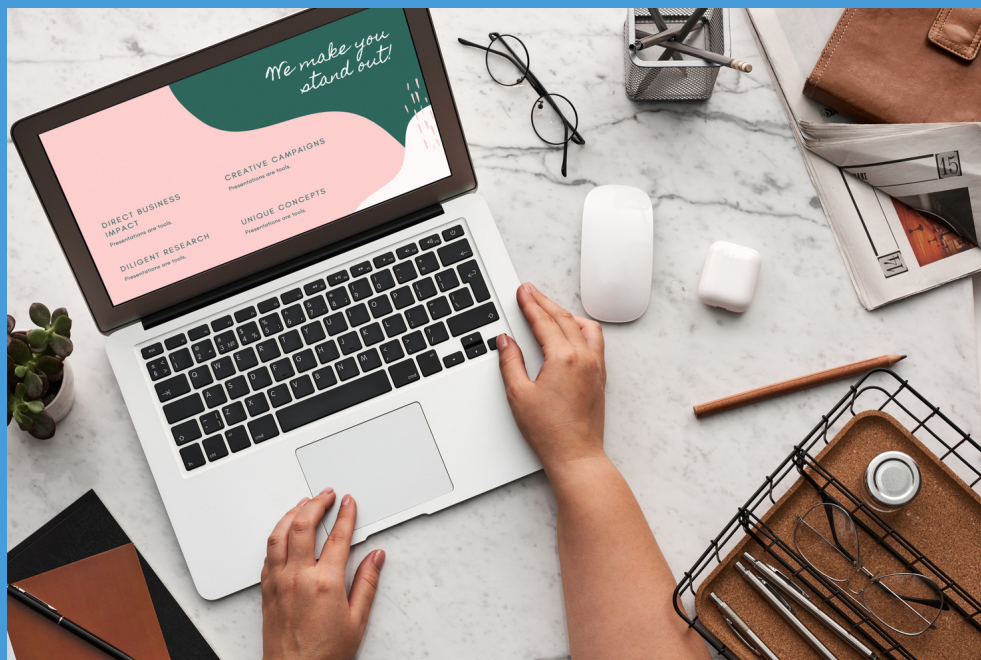
- **Installare GOTO MEETING**
- **Accedere a GOTO MEETING**



Per installare clicca qui



<https://support.logmeininc.com/it/gotomeeting/help/download-g2m010002>



Procedura per installare GOTO meeting



Procedere per l'installazione dell'applicazione **GOTO MEETING** sul tuo pc

Come possiamo aiutarti?

Scarica GoToMeeting adesso

Scarica GoToMeeting adesso

L'applicazione desktop GoToMeeting ti consente di accedere a tutti i nostri eccezionali strumenti di collaborazione, inclusi strumenti di disegno, controllo per la condivisione di tastiera/mouse e condivisione dello schermo con più monitor.

Installare su Windows o Mac



Fai clic sul pulsante di download per iniziare. L'app **GoTo Opener** potrebbe richiedere il tuo permesso per essere installata insieme al software di GoToMeeting. Quando è visualizzata la suite GoToMeeting, puoi [collegarti alla riunione di qualcun altro](#) oppure accedi al tuo [account organizzatore](#). Per ulteriore assistenza, consulta la guida dettagliata per l'installazione su [Windows](#) e [Mac](#).

Download



Installare su dispositivi mobili

Gli utenti di dispositivi mobili possono installare gratuitamente l'app GoToMeeting su dispositivi iOS, Android o Windows. Consulta i [Requisiti di sistema](#).



Installare GoToMeeting per più computer in un dominio di rete (MSI)





2. Accedere a GOTO meeting per partecipare alla riunione

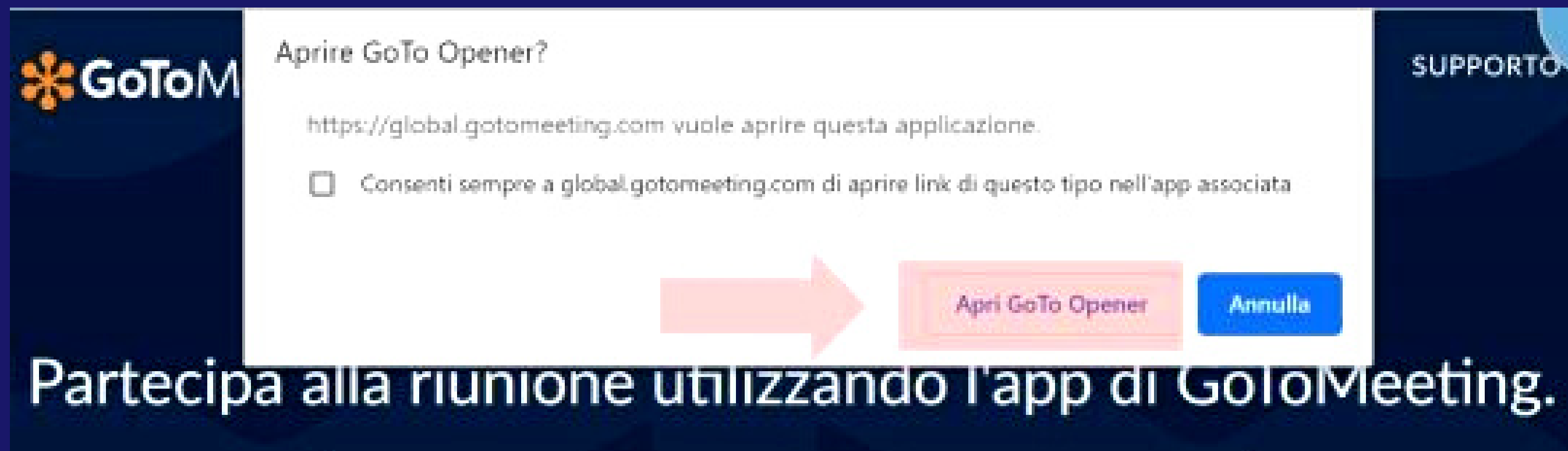
Per collegarti alla riunione del collegio docenti bisogna cliccare sul link comunicato ufficialmente sulla Convocazione del Collegio.

Accedere a GoTo Meeting per partecipare alla riunione 2.

Cliccando sul link alla riunione riportato alla voce "informazioni per partecipare" sarai reindirizzato alla sessione, alla quale accedere

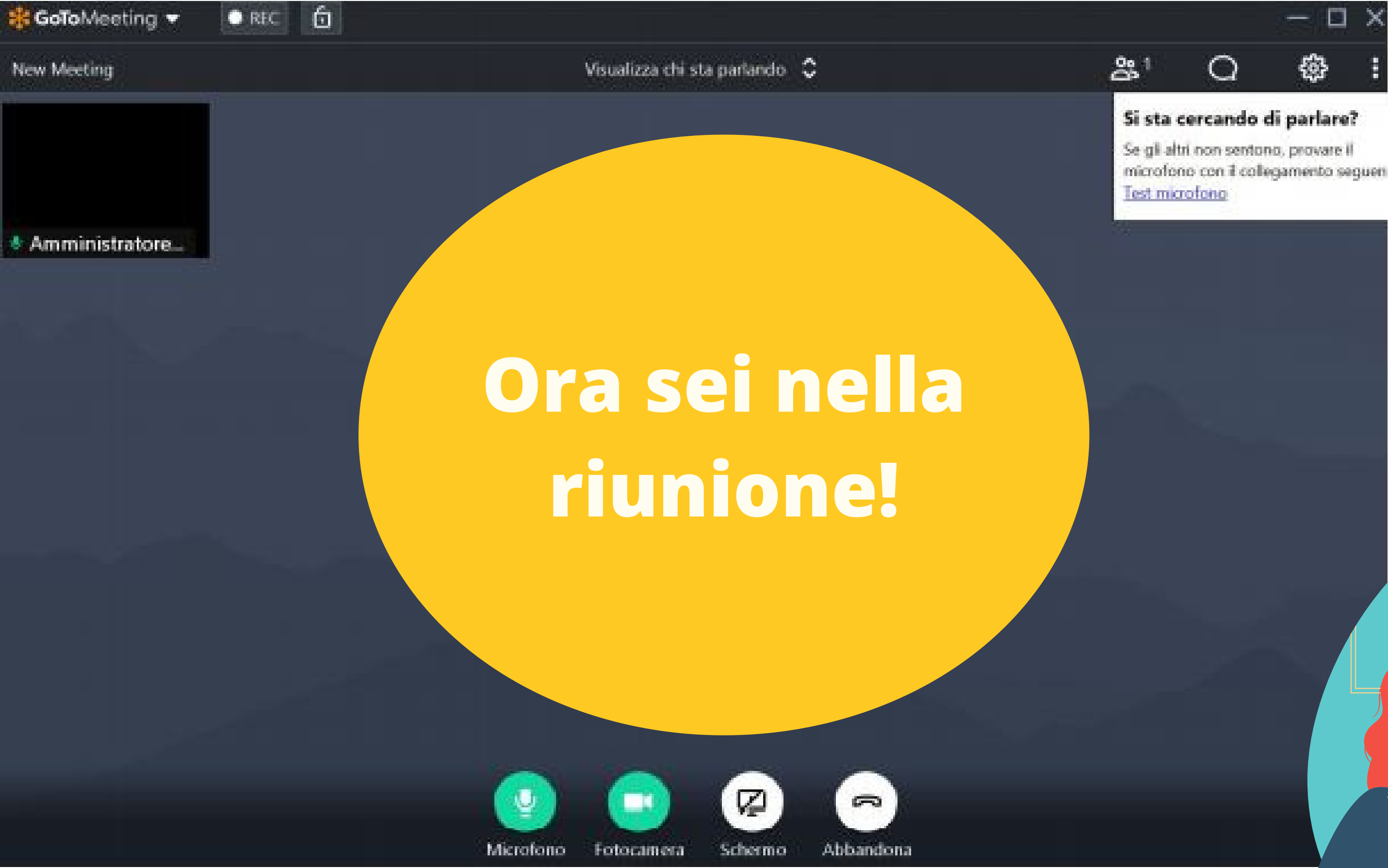


Fare click su Apri Go To Opener per aprire la schermata iniziale di GOTO MEETING



Una volta aperta la schermata iniziale di GoTo Meeting fare click su OK.







Grazie e buon lavoro.

Benvenuto nella piattaforma GOTO Meeting.

